



Inst. Social Militar Dr. Dámaso Centeno

Nivel Inicial – Salas de 5 años

Propuestas para realizar en casa N°24


¡Otra semana para trabajar y aprender juntos!
Las Señoras: Gaby, Mariana, Roxana, Ale, Sandra y Vero.

1. “FRIDA KAHLO Y SU MUNDO”

Les dejamos a continuación un video que relata la vida de Frida, lo que queremos proponerles es que observen con atención el video así luego pueden responder algunas preguntas:

https://www.youtube.com/watch?v=zd_Mtyi-9Zs

- A.** ¿Dónde esta Frida?
¿Habla igual que nosotros?
¿De que país será?
¿Cómo son sus cejas?
¿Porqué se dedicó a pintar cuadros?
¿Que animal dibujaba siempre?
- B.** Después de conocer un poco más la vida de nuestra artista, les proponemos que traten de realizar el dibujo que tienen a continuación (lo pueden ir trabajando de a poco) . En una hoja blanca lo dibujan con lápiz trabajador y luego lo pintan con los lápices de colores. ¡A FIRMAR SU OBRA!



Encontrarán esta actividad para imprimir en el ANEXO al finalizar las propuestas

2. “CONTINUAMOS CON FRIDA”


Continuamos trabajando con Frida Kahlo, su vida y sus obras. En esta oportunidad les proponemos jugar con un rompecabezas. En los anexos para imprimir encontrarán una hoja que contiene un rompecabezas de Frida con doce piezas de cortes rectos. Los chicos deberán recortarlo por la línea y armarlo en una hoja blanca. Recuerden cortar derecho por las líneas.



Encontrarán esta actividad para imprimir en el ANEXO al finalizar las propuestas

6. "ASI CRECIÓ NUESTRA PLANTA"

En esta actividad les proponemos que armen en una hoja blanca (recuerden primero de armarla y cuando estén seguros que la hicieron bien la pegan) una secuencia temporal para ver como crece una planta, y la puedan comparar con la planta que hicieron.



Encontrarán esta actividad para imprimir en el ANEXO al finalizar las propuestas

Les dejamos una canción para aprender y divertirse

https://www.youtube.com/watch?v=zIDVm8_aLDI&feature=youtu.be

Para el próximo meet necesitamos que traigan:


- Una hoja de diario o de una guía vieja.
- La hoja pintada con acuarelas (solicitada en actividades anteriores).
- Cartuchera. Lo mas importante marcadores de colores.
- Indeleble negro.
- Las caritas de emociones para jugar.

¡Muchas gracias por todo!

Un beso enorme.

Las Seños

ANEXO PARA IMPRIMIR









GT



MZ



MW



BP




FT



LM



DM




TP



FT



RB



¿CUÁNTOS HAY?



